

Extrait du Lycée Truc

http://pratic.espe.univ-amu.fr/spip_acad/spip.php?article538

Utilisation de la boîte mail académique

- HISTOIRE-GEOGRAPHIE -

Date de mise en ligne : mardi 4 mai 2010

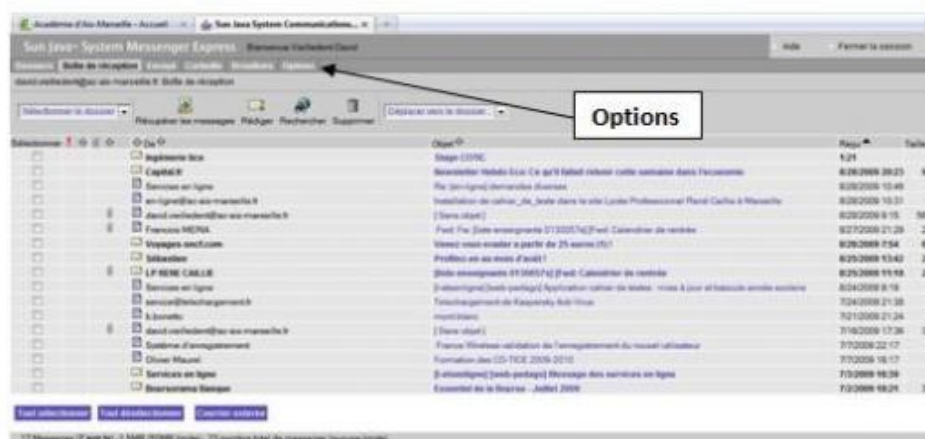
Lycée Truc

ARTICLE 117spip.php ?article117La boîte mail académique n'ayant pas un gros volume pour accueillir tout vos fichiers, nous vous proposons de transférer votre boîte vers uen messagerie personnelle de capacité plus importante (Gmail, yahoo, hotmail....)

CHANGEMENT DU MOT DE PASSE DE VOTRE BOITE ACADEMIQUE

NOTA : Il vous sera toujours possible de réinitialiser votre mot de passe (NUMEN)

- METHODE : Connectez-vous sur votre boîte académique : <http://webmel.ac-aix-marseille.fr/>



Allez sur l'onglet OPTIONS :

- Allez sur l'onglet Mot de passe :



- Suivez les informations fournies a l'écran :

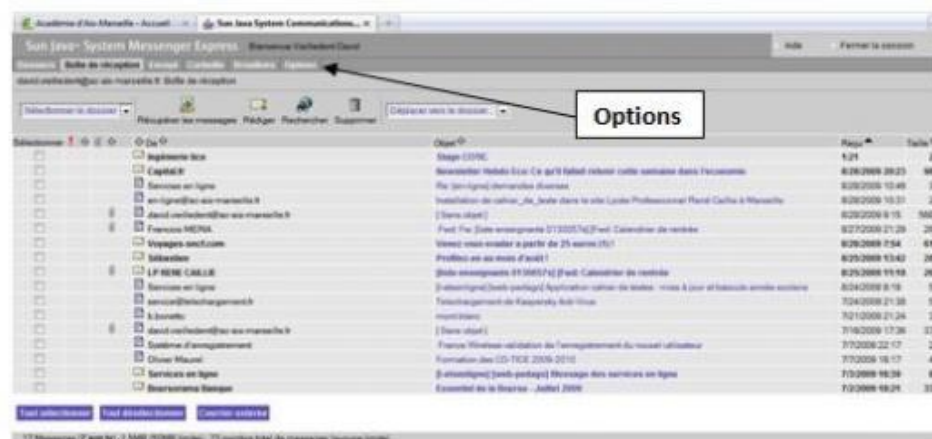


Voilà vous venez de changer votre mot de passe pour toute les applications de l'éducation nationale. NOTA : Si vous avez des regrets, reprenez au point 1 et mettez votre ancien mot de passe au point 4. Si vous rencontrez des problèmes, prenez directement contact avec les COTIC de l'établissement.

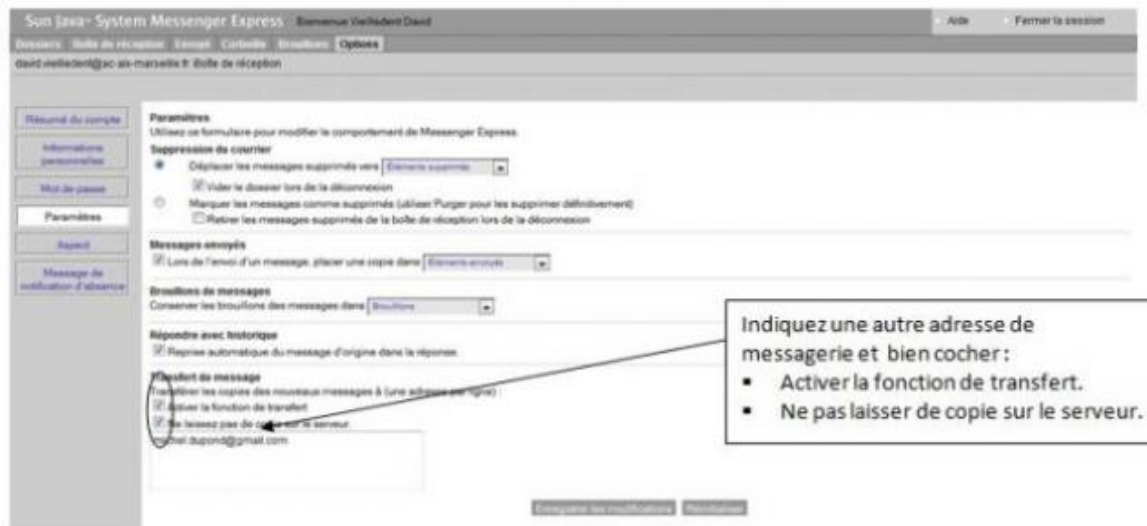
TRANSFERT :

Allez sur l'onglet OPTIONS :

•



Allez sur l'onglet Paramètres : Veuillez à bien cocher comme l'image çï dessous.



Voilà vous venez de transférer votre boîte mail académique vers la boîte de votre choix. Faites un essai pour voir si vos mails sont directement transférés sur votre boîte mail perso sans rester dans votre boîte mail académique.